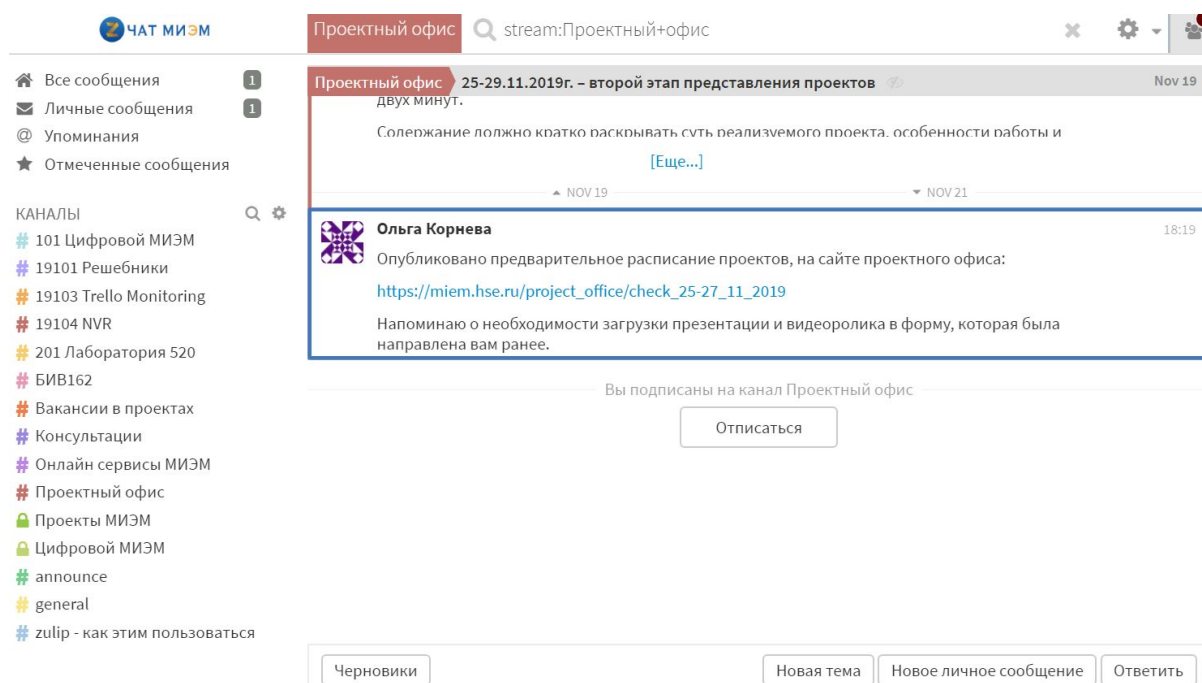


Chat

Для всех миэмовцев работает чат chat.miem.hse.ru, это централизованно поддерживаемый ресурс, в который с помощью чат-бота интегрируются различные сервисы МИЭМ, привлекаются ключевые подразделения (например, проектный офис).

Чат в Zulip используется для коммуникаций внутри команды и между разными проектами. Для каждой проектной команды создан канал в чате, куда автоматически приглашаются руководитель направления, руководитель проекта и участвующие в нем студенты. Вы также можете самостоятельно пригласить нужных людей. В каждом канале можно создавать темы, чтобы структурировать общение и поддерживать порядок в канале.


Также существуют чаты, куда можно написать для поиска исполнителя на открытую вакансию или отдельную задачу в вашем проекте ([#Вакансии в проектах](#)), а также найти того, кто проконсультирует по непонятному для вас вопросу ([#Консультации](#) - как настроить сервер, как провести нагрузочное тестирование, т.д.). Есть канал [#Проектный офис](#), где можно задать свой вопрос и оперативно получить на него ответ. Скоро в чате появится чат-бот, с которым можно будет поговорить об учетных данных проекта.



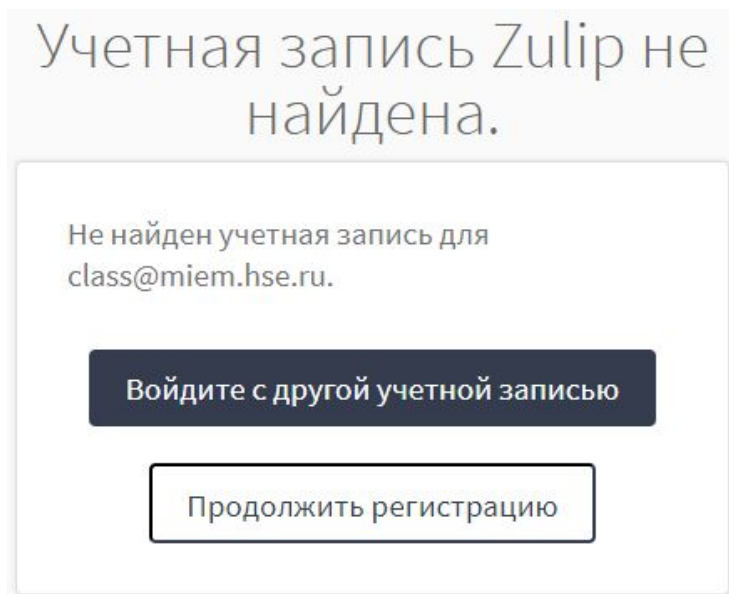
В чат можно зайти через веб-интерфейс, но удобнее использовать приложение-клиент, оно существует под все платформы, приложение называется Zulip.

Адрес сервера: <https://chat.miem.hse.ru>

1. Выберите “Log In with Google”, введите ваш адрес и пароль @miem.hse.ru



2. При первом входе выберите “Продолжить регистрацию”



3. В следующем окне ваше имя уже введено. Просто нажмите “Зарегистрироваться”.
Пожалуйста, не меняйте написание имени на латиницу или псевдонимы -- вас будет сложнее искать.
4. Аналогично можно подключиться из мобильного приложения. Когда оно запросит адрес сервера, введите chat.miem.hse.ru